












野菜の週間市況6/3~6/9

東京都中央卸売市場

106以上  95~105  94以下 

品目	前週比				主な産地
	取引価格(指数)		入荷量(指数)		
 だいこん	—	—		108	青森
 にんじん	—	—		94	千葉
 キャベツ		98		98	千葉
 レタス		99		112	長野
 はくさい	—	—		106	長野
 ほうれんそう		98		97	群馬
 ねぎ		98		98	茨城
 きゅうり		98		86	埼玉
 なす		100		105	高知
 トマト	—	—		79	栃木
 ピーマン		93		96	茨城
 じゃがいも		97		85	長崎
 たまねぎ		76		106	佐賀

※ 取引価格は中値（最も卸売の数量が多い価格）の比較。取引価格は大田市場、入荷量は全市場調べ。

※ 「主な産地」の切り替わり等で、取引価格の先週比が算出できない場合は「—」で表示

詳しい週間市況はこちら→<https://www.shijou.metro.tokyo.lg.jp/torihiki/03/yasai/y2022061.html>

過去の週間市況はこちら→<https://www.shijou.metro.tokyo.lg.jp/torihiki/week>

※ ご意見は、右記のアドレスまでお寄せください。S0000658@section.metro.tokyo.jp